



Le guide

V.CDEST01

CODICE DESTINATARIO DELLA FATTURAZIONE ELETTRONICA

Che cos'è? A cosa serve?
Lo devono avere tutti?

IN COLLABORAZIONE CON

2^{studio}
B^{ellucci}

FATTURE
AGENTI.IT



CICLO ATTIVO E CICLO PASSIVO DELLA FATTURAZIONE ELETTRONICA

Con l'introduzione della fatturazione elettronica, il vecchio ciclo di emissione e di ricezione delle fatture va in pensione. Viene sostituito da un nuovo iter di fatturazione che si distingue anche in questo caso in due sequenze distinte:

CICLO ATTIVO:

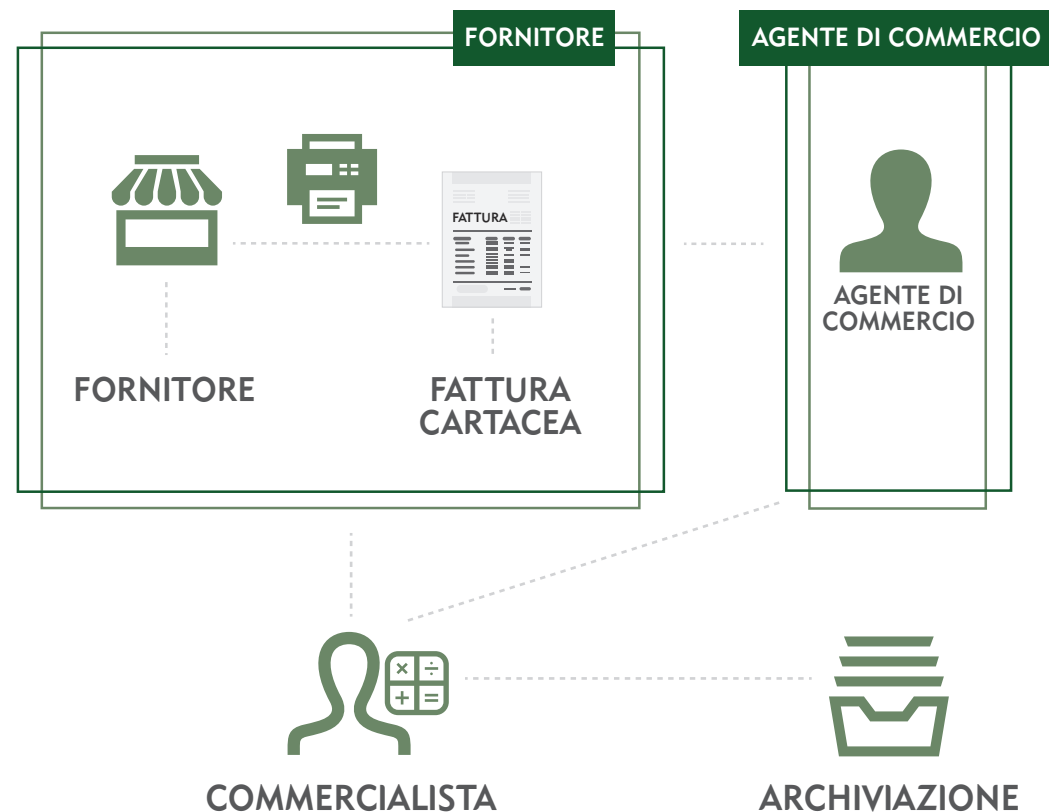
emissione della fattura elettronica (provvisoria) e invio ai clienti (aziende mandanti).

CICLO PASSIVO:

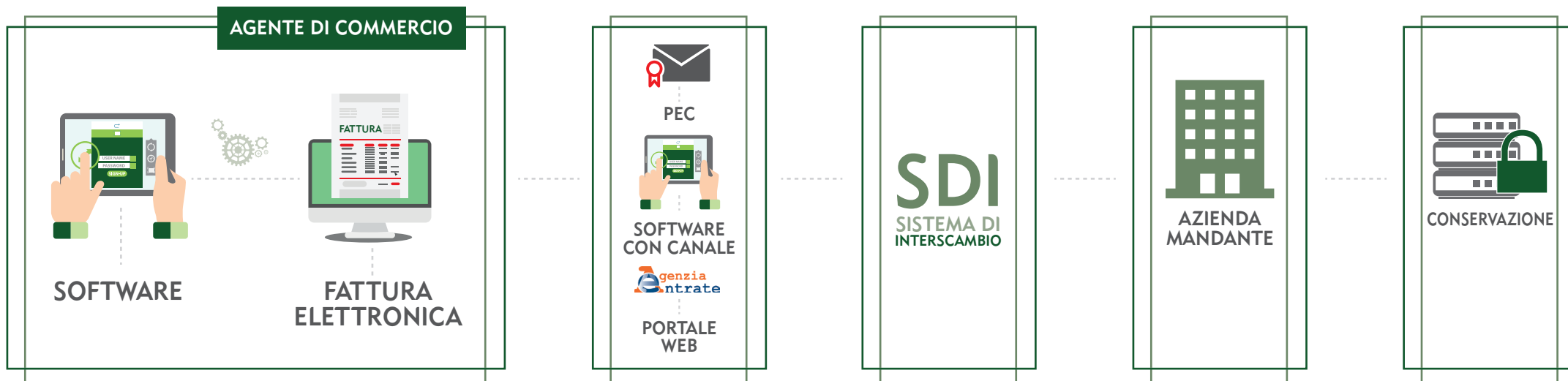
ricezione della fattura elettronica (ad esempio per il rifornimento di carburante) da un fornitore.



VECCHIO CICLO DI FATTURAZIONE



FATTURAZIONE ELETTRONICA - CICLO ATTIVO



FATTURAZIONE ELETTRONICA - CICLO PASSIVO



COME POSSO INVIARE E RICEVERE LE FATTURE ELETTRONICHE?

I Canali per comunicare con lo SDI sono:

- **Codice Destinatario**
- **PEC**

CHE COS'È IL CODICE DESTINATARIO?

Il Codice Destinatario è un identificativo di 7 caratteri (lettere e numeri) che occorre per ricevere le fatture elettroniche dei tuoi fornitori (ciclo passivo) se hai scelto un software per gestire la fatturazione elettronica che sia abilitato al ciclo passivo delle fatture.

Il Codice Destinatario viene rilasciato dall'Agenzia delle Entrate solo alle software house che dispongono di un canale di trasmissione accreditato presso il SDI (Sistema di Interscambio).

E SE IL SOFTWARE CHE HO SCELTO NON HA UN CODICE DESTINATARIO DA FORNIRMI?

Niente paura! Come abbiamo detto sopra, il Codice Destinatario non è il solo modo per comunicare con lo SDI. Si può fare anche tramite PEC!

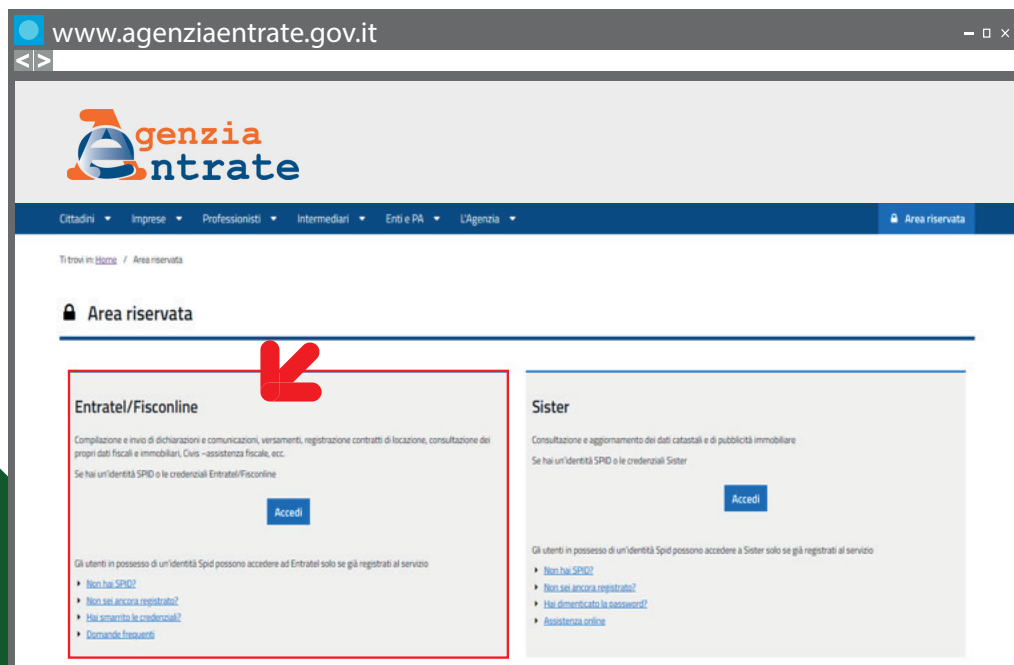


COME FACCIAMO AD INDICARE DI VOLER RICEVERE LE FATTURE ELETTRONICHE DEI MIEI FORNITORI TRAMITE PEC?

Per ricevere le fatture elettroniche dei propri fornitori (ad esempio le fatture dei rifornimenti di carburante) tramite PEC è sufficiente comunicargli direttamente il proprio indirizzo di posta certificata. Oppure è sufficiente registrare il proprio indirizzo PEC sul sito dell'Agenzia delle Entrate. Vediamo come fare:



Accedere alla propria **area riservata** sul sito dell'Agenzia delle Entrate



2

Entrare nella sezione **“Fattura Elettronica”**

www.agenziaentrate.gov.it

agenzia entrate

Ministero dell'Economia e delle Finanze

Area riservata Fisconline

Servizi Fisconline

Ti trovi in: [La mia scrivania](#) / Messaggi

La mia scrivania

Recapiti

Non hai comunicato i tuoi recapiti Email e Cellulare

Completa i tuoi recapiti

Fattura Elettronica Corrispettivi elettronici

3

Cliccare su **“Accedi a Fatture e Corrispettivi”**

www.agenziaentrate.gov.it

agenzia entrate

Servizi Fisconline

Ti trovi in: [La mia scrivania](#) / [Servizi per](#) / Fatture e corrispettivi

Fatture e corrispettivi

«Fatture e corrispettivi» offre servizi per:

- generare, trasmettere e conservare le fatture elettroniche (verso PA e verso clienti privati)
- trasmettere i dati delle fatture (emesse e ricevute) all'Agenzia delle entrate
- memorizzare e trasmettere i dati dei corrispettivi
- censire e attivare i dispositivi, ottenere i certificati da inserire negli stessi, per la memorizzazione e trasmissione telematica sicura dei dati dei corrispettivi

Se vuoi approfondire utilizza il [servizio di informazioni e assistenza](#)

Per poter utilizzare i servizi di Fatture e corrispettivi è necessario che il browser sia aggiornato ad una versione recente. Controlla se il programma che utilizzi per navigare in Internet ha bisogno di essere aggiornato.

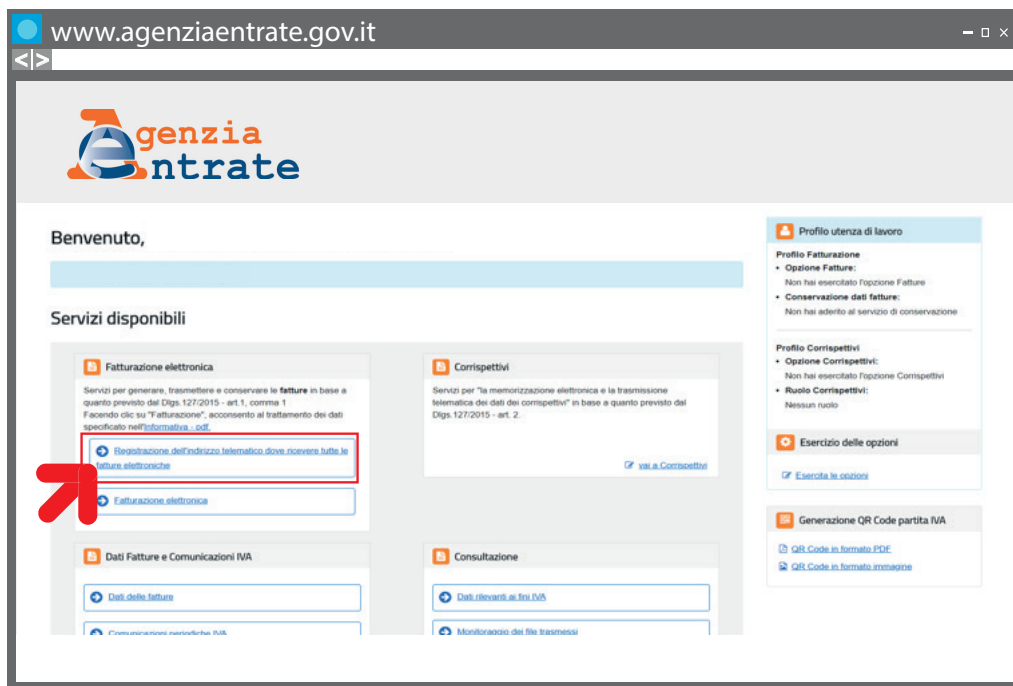
Verifica rapida del browser

Se hai già fatto la verifica,

Accedi a Fatture e corrispettivi

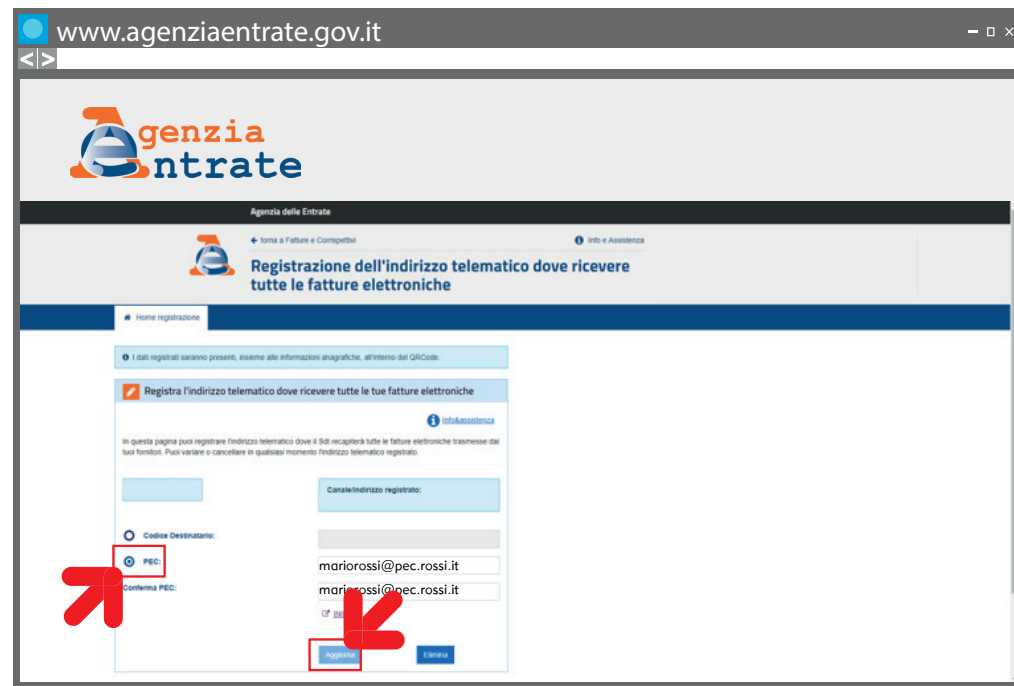
4

Cliccare sulla voce **“Registrazione dell’indirizzo telematico dove ricevere le fatture elettroniche”**



5

Selezionare **“PEC”** e compilare il campo con il proprio indirizzo di posta certificata



6

Cliccare su **“Aggiorna”**

Ora sei pronto per ricevere tutte le fatture elettroniche sulla tua PEC senza doverti più preoccupare del Codice Destinatario!

COME FACCIAMO A EMETTERE E INVIARE UNA FATTURA ELETTRONICA A UN'AZIENDA MANDANTE SENZA CODICE DESTINATARIO?

Il ragionamento da fare è lo stesso che abbiamo fatto nel caso in cui sia tu a non avere un Codice Destinatario.

Puoi inviare all'azienda mandante la tua fattura elettronica tramite PEC, inserendo nel campo PEC del software che utilizzi l'indirizzo di posta certificata e al posto del **Codice Destinatario sette zeri** (esempio: 0000000).

Se l'azienda mandante non disponesse nemmeno di una **PEC** (ipotesi alquanto remota) o tu non la conoscessi, puoi inviare comunque la tua fattura elettronica.

In che modo?

- Inserendo sette zeri nel campo del Codice Destinatario (esempio: 0000000)
- Lasciando vuoto il campo PEC

DEVO INVIARE UNA FATTURA ELETTRONICA A UN'AZIENDA MANDANTE NON RESIDENTE IN ITALIA. COME FACCIAMO?

In questo caso nel campo Codice Destinatario dovrai inserire **sette X** (esempio: XXXXXXX) e inviare una "copia di cortesia" in pdf all'indirizzo e-mail del destinatario.